

# **CONFIRMAÇÃO DE VAGA**

**CURSOS TÉCNICOS SUBSEQUENTES**

**VEN SER  
IFFar**

**PASSO A PASSO  
PARA  
CONFIRMAÇÃO DE VAGA**



A seguir,  
o passo a passo:

01

Acesse o site institucional

<https://sis.iffarroupilha.edu.br/candidato>



02

- Insira o seu CPF e senha.
- Após, clique na opção “Logar”.



Painel do Candidato

Digite seus dados abaixo.

CPF

Senha

[Esqueceu sua senha? Clique aqui](#)

[Ainda não possui cadastro? Clique aqui](#)

Logar



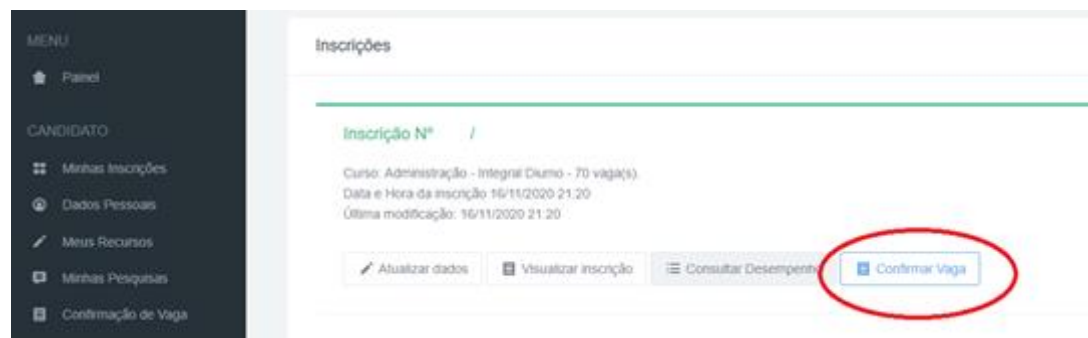
03

Clique na opção “Confirmação de vaga”



04

Clique na opção “Confirmar vaga”.





05

Nesta tela, você irá anexar a sua documentação.

Observe a reserva de vagas que foi classificado.

Preste atenção na documentação  
que deverá ser inserida.

Na imagem ao lado, apresentamos um exemplo de  
um candidato classificado na ampla concorrência.

MENU

- Painel

CANDIDATO

- Minhas Inscrições
- Dados Pessoais
- Meus Recursos
- Minhas Pesquisas
- Confirmação de Vaga

Status da confirmação de vaga

- DOCUMENTAÇÃO NÃO FOI ENVIADA

Enviar documentos Documentos enviados

Prezado estudante,  
Primeiramente gostaríamos de agradecer por escolher estudar em nossa Instituição. Esperamos que nosso período juntos seja de muito aprendizado e conquistas.  
Para conhecermos um pouco melhor sobre você, precisamos que responda as perguntas do formulário abaixo, para que possamos lhe ajudar nessa trajetória que se inicia em nossa Instituição de ensino, principalmente nesse início letivo que ocorrerá de maneira remota (aulas não presenciais).  
Desde já agradecemos a sua participação e seja muito bem vindo ao Instituto Federal Farroupilha.

Questionário: [acesso aos meios digitais :: clique aqui](#)

Você foi classificado na cota de Ampla Concorrência, sendo assim você só precisa enviar os seguintes documentos.

- Comprovação de ensino fundamental completo
- Documentos gerais

Toda documentação necessária encontra-se no edital.  
Se for necessário incluir mais de um documento tipo de documento, basta escolher o tipo e clicar em adicionar documento  
Formatos aceitos: PDF, JPG, PNG, DOC, DOCX, ZIP e RAR.

Escolha o tipo do documento:

Documentos Gerais Adicionar Arquivo

06

**Escolha o tipo de documento.**

**Insira o arquivo** correspondente a  
documentação.

Caso necessite, poderá inserir vários arquivos  
para o mesmo tipo de documento.

Enviar documentos Documentos enviados

Prezado estudante,  
Primeiramente gostaríamos de agradecer por escolher estudar em nossa Instituição. Esperamos que nosso período juntos seja de muito aprendizado e conquistas.  
Para conhecermos um pouco melhor sobre você, precisamos que responda as perguntas do formulário abaixo, para que possamos lhe ajudar nessa trajetória que se inicia em nossa Instituição de ensino, principalmente nesse início letivo que ocorrerá de maneira remota (aulas não presenciais).  
Desde já agradecemos a sua participação e seja muito bem vindo ao Instituto Federal Farroupilha.

Questionário: [acesso aos meios digitais :: clique aqui](#)

Você foi classificado na cota de Ampla Concorrência, sendo assim você só precisa enviar os seguintes documentos.

- Comprovação de ensino fundamental completo
- Documentos gerais

Toda documentação necessária encontra-se no edital.  
Se for necessário incluir mais de um documento tipo de documento, basta escolher o tipo e clicar em adicionar documento  
Formatos aceitos: PDF, JPG, PNG, DOC, DOCX, ZIP e RAR.

Escolha o tipo do documento:

Documentos Gerais Adicionar Arquivo

TIPO DO DOCUMENTO: DOCUMENTOS GERAIS

Escolher arquivo Nenhum arquivo selecionado

☐ Confirmo que li o edital e confirmo que todas as informações acima são verdadeiras.

Enviar documentação para avaliação



07

Após, inserir toda a documentação para cada tipo de documentos,

clique na opção **“Confirmando que li o edital e confirmo que todas as informações acima são verdadeiras”**.

Por fim, clique em **“Enviar documentação para avaliação”**.

08

No final, aparecerá essa mensagem, conforme imagem ao lado.



Após a inclusão da documentação,  
o candidato poderá verificar todos os  
documentos inseridos.

Clique na opção “**Documentos enviados**”.

MENU

- Painel

CANDIDATO

- Minhas Inscrições
- Dados Pessoais
- Meus Recursos
- Minhas Pesquisas
- Confirmação de Vaga

Status da confirmação de vaga

- DOCUMENTAÇÃO EM ANÁLISE

Enviar documentos Documentos enviados

- Comprovação de Ensino Fundamental :: Conclusão do Ensino Fundamental.pdf - Ver documento Excluir documento
- Documentos Gerais :: Cadastro de responsável.pdf - Ver documento Excluir documento
- Documentos Gerais :: Requerimento de matrícula.pdf - Ver documento Excluir documento
- Documentos Gerais :: Comprovante de residência.pdf - Ver documento Excluir documento
- Documentos Gerais :: Certidão de nascimento.pdf - Ver documento Excluir documento
- Documentos Gerais :: CPF.pdf - Ver documento Excluir documento
- Documentos Gerais :: Carteira de Identidade.pdf - Ver documento Excluir documento

< Voltar



## RESUMO DA DOCUMENTAÇÃO

Cota 1 (EP≤1,5 PPIPcD)	Cota 2 (EP≤1,5 PPI)	Cota 3 (EP≤1,5 PcD)	Cota 4 (EP≤1,5 Outros)	Cota 9 (PcD)
<p><b><u>Documentos Gerais:</u></b></p> <ul style="list-style-type: none"> <li>▪ Carteira de Identidade (RG);</li> <li>▪ CPF;</li> <li>▪ Certidão de nascimento ou casamento;</li> <li>▪ Comprovante de residência;</li> <li>▪ Requerimento de matrícula;</li> <li>▪ Cadastro de responsável.</li> </ul> <p><b>Comprovação de Ensino Fundamental integralmente realizado em Escola Pública.</b></p> <p><b>Comprovação de Conclusão do Ensino Médio.</b></p> <p><b>Declaração do candidato PPI (Preto ou Pardo ou Indígena).</b></p> <p><b>Comprovação PcD (Pessoa com Deficiência).</b></p> <p><b>Comprovação da Renda menor ou igual 1,5 salários mínimos <i>per capita</i>.</b></p>	<p><b><u>Documentos Gerais:</u></b></p> <ul style="list-style-type: none"> <li>▪ Carteira de Identidade (RG);</li> <li>▪ CPF;</li> <li>▪ Certidão de nascimento ou casamento;</li> <li>▪ Comprovante de residência;</li> <li>▪ Requerimento de matrícula;</li> <li>▪ Cadastro de responsável.</li> </ul> <p><b>Comprovação de Ensino Fundamental integralmente realizado em Escola Pública.</b></p> <p><b>Comprovação de Conclusão do Ensino Médio.</b></p> <p><b>Declaração do candidato PPI (Preto ou Pardo ou Indígena).</b></p> <p><b>Comprovação da Renda menor ou igual 1,5 salários mínimos <i>per capita</i>.</b></p>	<p><b><u>Documentos Gerais:</u></b></p> <ul style="list-style-type: none"> <li>▪ Carteira de Identidade (RG);</li> <li>▪ CPF;</li> <li>▪ Certidão de nascimento ou casamento;</li> <li>▪ Comprovante de residência;</li> <li>▪ Requerimento de matrícula;</li> <li>▪ Cadastro de responsável.</li> </ul> <p><b>Comprovação de Ensino Fundamental integralmente realizado em Escola Pública.</b></p> <p><b>Comprovação de Conclusão do Ensino Médio.</b></p> <p><b>Comprovação PcD (Pessoa com Deficiência).</b></p> <p><b>Comprovação da Renda menor ou igual 1,5 salários mínimos <i>per capita</i>.</b></p>	<p><b><u>Documentos Gerais:</u></b></p> <ul style="list-style-type: none"> <li>▪ Carteira de Identidade (RG);</li> <li>▪ CPF;</li> <li>▪ Certidão de nascimento ou casamento;</li> <li>▪ Comprovante de residência;</li> <li>▪ Requerimento de matrícula;</li> <li>▪ Cadastro de responsável.</li> </ul> <p><b>Comprovação de Ensino Fundamental integralmente realizado em Escola Pública.</b></p> <p><b>Comprovação de Conclusão do Ensino Médio.</b></p> <p><b>Comprovação da Renda menor ou igual 1,5 salários mínimos <i>per capita</i>.</b></p>	<p><b><u>Documentos Gerais:</u></b></p> <ul style="list-style-type: none"> <li>▪ Carteira de Identidade (RG);</li> <li>▪ CPF;</li> <li>▪ Certidão de nascimento ou casamento;</li> <li>▪ Comprovante de residência;</li> <li>▪ Requerimento de matrícula;</li> <li>▪ Cadastro de responsável.</li> </ul> <p><b>Comprovação de Conclusão do Ensino Médio.</b></p> <p><b>Comprovação PcD (Pessoa com Deficiência).</b></p>
Cota 5 (EP>1,5 PPIPcD)	Cota 6 (EP>1,5 PPI)	Cota 7 (EP>1,5 PcD)	Cota 8 (EP>1,5 Outros)	Ampla Concorrência
<p><b><u>Documentos Gerais:</u></b></p> <ul style="list-style-type: none"> <li>▪ Carteira de Identidade (RG);</li> <li>▪ CPF;</li> <li>▪ Certidão de nascimento ou casamento;</li> <li>▪ Comprovante de residência;</li> <li>▪ Requerimento de matrícula;</li> <li>▪ Cadastro de responsável.</li> </ul> <p><b>Comprovação de Ensino Fundamental integralmente realizado em Escola Pública.</b></p> <p><b>Comprovação de Conclusão do Ensino Médio.</b></p> <p><b>Declaração do candidato PPI (Preto ou Pardo ou Indígena).</b></p> <p><b>Comprovação PcD (Pessoa com Deficiência).</b></p>	<p><b><u>Documentos Gerais:</u></b></p> <ul style="list-style-type: none"> <li>▪ Carteira de Identidade (RG);</li> <li>▪ CPF;</li> <li>▪ Certidão de nascimento ou casamento;</li> <li>▪ Comprovante de residência;</li> <li>▪ Requerimento de matrícula;</li> <li>▪ Cadastro de responsável.</li> </ul> <p><b>Comprovação de Ensino Fundamental integralmente realizado em Escola Pública.</b></p> <p><b>Comprovação de Conclusão do Ensino Médio.</b></p> <p><b>Declaração do candidato PPI (Preto ou Pardo ou Indígena).</b></p>	<p><b><u>Documentos Gerais:</u></b></p> <ul style="list-style-type: none"> <li>▪ Carteira de Identidade (RG);</li> <li>▪ CPF;</li> <li>▪ Certidão de nascimento ou casamento;</li> <li>▪ Comprovante de residência;</li> <li>▪ Requerimento de matrícula;</li> <li>▪ Cadastro de responsável.</li> </ul> <p><b>Comprovação de Ensino Fundamental integralmente realizado em Escola Pública.</b></p> <p><b>Comprovação de Conclusão do Ensino Médio.</b></p> <p><b>Comprovação PcD (Pessoa com Deficiência).</b></p>	<p><b><u>Documentos Gerais:</u></b></p> <ul style="list-style-type: none"> <li>▪ Carteira de Identidade (RG);</li> <li>▪ CPF;</li> <li>▪ Certidão de nascimento ou casamento;</li> <li>▪ Comprovante de residência;</li> <li>▪ Requerimento de matrícula;</li> <li>▪ Cadastro de responsável.</li> </ul> <p><b>Comprovação de Ensino Fundamental integralmente realizado em Escola Pública.</b></p> <p><b>Comprovação de Conclusão do Ensino Médio.</b></p>	<p><b><u>Documentos Gerais:</u></b></p> <ul style="list-style-type: none"> <li>▪ Carteira de Identidade (RG);</li> <li>▪ CPF;</li> <li>▪ Certidão de nascimento ou casamento;</li> <li>▪ Comprovante de residência;</li> <li>▪ Requerimento de matrícula;</li> <li>▪ Cadastro de responsável.</li> </ul> <p><b>Comprovação de Conclusão do Ensino Médio.</b></p>





## Considerações:

Caso o candidato for menor de idade, recomenda-se o preenchimento do formulário “cadastro de responsável”, pois se a confirmação de vaga for DEFERIDA, a documentação do candidato será conduzida para matrícula. Com o preenchimento deste formulário, o candidato será cadastrado no sistema acadêmico da instituição.

Mais informações sobre a documentação, consulte o Edital nº 001/2021 - <https://www.iffarroupilha.edu.br/editais/item/19891-edital-001-2021-processo-seletivo-2021-para-cursos-t%C3%A9cnicos-subsequentes>

## Dúvidas:

### COORDENAÇÃO DE REGISTROS ACADÊMICOS (CRA) DOS CAMPI

- CRA do Campus Alegrete (CR Santiago e CR São Gabriel): [cra.al@iffarroupilha.edu.br](mailto:cra.al@iffarroupilha.edu.br)
- CRA do Campus Frederico Westphalen: [sra.fw@iffarroupilha.edu.br](mailto:sra.fw@iffarroupilha.edu.br)
- CRA do Campus Jaguari: [sra.ja@iffarroupilha.edu.br](mailto:sra.ja@iffarroupilha.edu.br)
- CRA do Campus Júlio de Castilhos: [cra.jc@iffarroupilha.edu.br](mailto:cra.jc@iffarroupilha.edu.br)
- CRA do Campus Panambi: [sra.pb@iffarroupilha.edu.br](mailto:sra.pb@iffarroupilha.edu.br)
- CRA do Campus Santa Rosa (Polo Santa Rosa e Polo São Miguel das Missões): [sra.sr@iffarroupilha.edu.br](mailto:sra.sr@iffarroupilha.edu.br)
- CRA do Campus Santo Ângelo: [cra.san@iffarroupilha.edu.br](mailto:cra.san@iffarroupilha.edu.br)
- CRA do Campus São Borja: [sra.sb@iffarroupilha.edu.br](mailto:sra.sb@iffarroupilha.edu.br)
- CRA do Campus São Vicente do Sul: [sra.svs@iffarroupilha.edu.br](mailto:sra.svs@iffarroupilha.edu.br)
- CRA do Campus Avançado Uruguaiana: [cra.ug@iffarroupilha.edu.br](mailto:cra.ug@iffarroupilha.edu.br)




### COMISSÃO PERMANENTE DE PROCESSOS SELETIVOS

E-mail: [proseletivo@iffarroupilha.edu.br](mailto:proseletivo@iffarroupilha.edu.br)



VEM SER  
IFFar



-  [www.iffar.edu.br](http://www.iffar.edu.br)
-  [facebook/iffarroupilha](https://facebook.com/iffarroupilha)
-  [if.farroupilha](https://instagram.com/if.farroupilha)

Instituto Federal Farroupilha  
Alameda Santiago do Chile, 195  
Nossa Sra. das Dores  
CEP 97050-685 Santa Maria - RS