



CURSOS DE
GRADUAÇÃO

**MUDE SEU
MUNDO**

INGRESSO IFFAR 2022

Guia de Inscrição

CONDIÇÕES PARA PARTICIPAÇÃO

Para concorrer a uma vaga em um dos Cursos Superiores de Graduação do IFFar, você precisa:

- ▮ Ter concluído ou estar concluindo o ensino médio;
- ▮ Ter realizado a prova do ENEM (a partir do ano 2009), desde que não seja na condição de Treineiro;
- ▮ Inscrever-se no processo seletivo do IFFar.

IMPORTANTE!

Antes de fazer sua inscrição, leia na íntegra o edital do processo seletivo.



CONCORRÊNCIA ÀS VAGAS

No momento da inscrição no Processo Seletivo, você deverá optar por uma das Cotas ou Ampla Concorrência.

O IFFar destina no processo seletivo:

- ▮ **60% das vagas** para quem cursou integralmente o ensino médio em escola pública. Nesse percentual, há reservas específicas para pessoas com deficiência, autodeclaradas pretas, pardas e indígenas e conforme a renda familiar – Cotas de 1 a 8.
- ▮ **5% das vagas** para Pessoas com Deficiência que não tenham realizado o ensino médio integralmente em escola pública – Cota 9.
- ▮ **35% das vagas** para Ampla Concorrência – AC.

IMPORTANTE!

Quem se inscreve por meio do sistema de cotas **também concorre** às vagas da ampla concorrência. Dessa forma, tem duas oportunidades de ser selecionado: primeiro, pela ampla concorrência; depois, pela reserva de vagas.

PASSO A PASSO PARA FAZER A INSCRIÇÃO

Para facilitar sua inscrição, a Comissão Permanente do Processo Seletivo desenvolveu este material.

O sistema possui **2 etapas:**

a) Cadastro de Usuário no Sistema

b) Sistema de Inscrição para o Processo Seletivo

A seguir,
o passo a passo para o

CADASTRO DE USUÁRIO

01

Acesse o site institucional
ingresso.iffarroupilha.edu.br



02

Acesse o menu **Graduação**, conforme
demonstrado na figura.



03


Clique em **Fazer a Inscrição**, conforme demonstrado na figura




:: Processo Seletivo - Cursos Superiores 2022

O processo seletivo da graduação é regido pelo [edital nº 388/2021](#), de leitura obrigatória por todos os candidatos e candidatas. As inscrições são gratuitas e vão até 06 de fevereiro de 2022. Confira o [guia de inscrição](#).

A seleção é pela nota do Enem - exames realizados de 2010 a 2021. Confira o [cronograma completo](#).


 Início das Inscrições: 30/11/2021 14:00:01

 Fim das Inscrições: 06/02/2022 23:59:59

 Data de Encerramento: 05/04/2022 23:59:59

 Forma de Pagamento: Gratuito

 Último dia do pagamento:

 Ano do processo: 2022

 Data de inclusão do processo: 29/11/2021 20:20

 Número do Edital: 388/2021 - [Clique aqui para Ler](#)

Vagas Ofertadas

Campus Alegrete —

Campus Frederico Westphalen

Campus Jaguari —

Campus Júlio de Castilhos —

Campus Panambi —

Campus Santa Rosa —

Campus Santo Ângelo —


Campus Santo Augusto —

Campus São Borja —

Campus São Vicente do Sul —

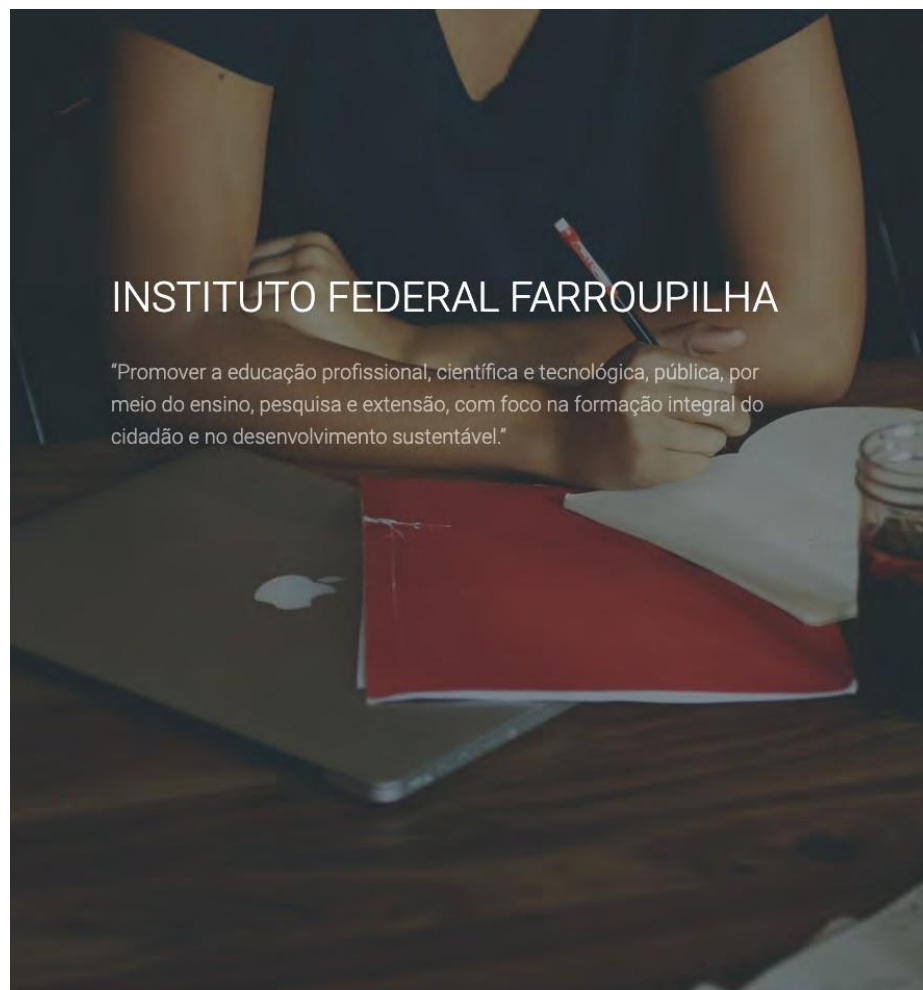
04

Clique em **Inscriva-se**, conforme demonstrado na figura

 Inscriva-se

05

Clique em
Ainda não possui Cadastro?



Painel do Candidato

Digite seus dados abaixo.

CPF

Senha

[Esqueceu sua senha? Clique aqui](#)
[Ainda não possui cadastro? Clique aqui](#)

Logar

Desenvolvido por DTI

© 2015 - 2020 Instituto Federal Farroupilha

06

Preencha o formulário com os seus dados.

Nesta etapa, além de prestar as suas informações pessoais, você irá **cadastrar uma senha** (assinalada na figura).

Após preencher o formulário, clique em **Cadastrar**.

The image shows a registration form with the following fields:

- Nome Completo
- Nome Social
- Data Nascimento (format: dd/mm/aaaa)
- Genero (Feminino)
- Nacionalidade (Brasileira)
- CPF
- Rg
- Rg Estado (RS)
- Rg Orgao Emissor
- Nome Mae
- Nome Pai
- Fone1
- Fone2
- E-mail
- Senha (indicated by a green arrow)
- CEP
- Cidade
- Bairro
- Endereco(Rua/Nro/Complemento)
- Passaporte

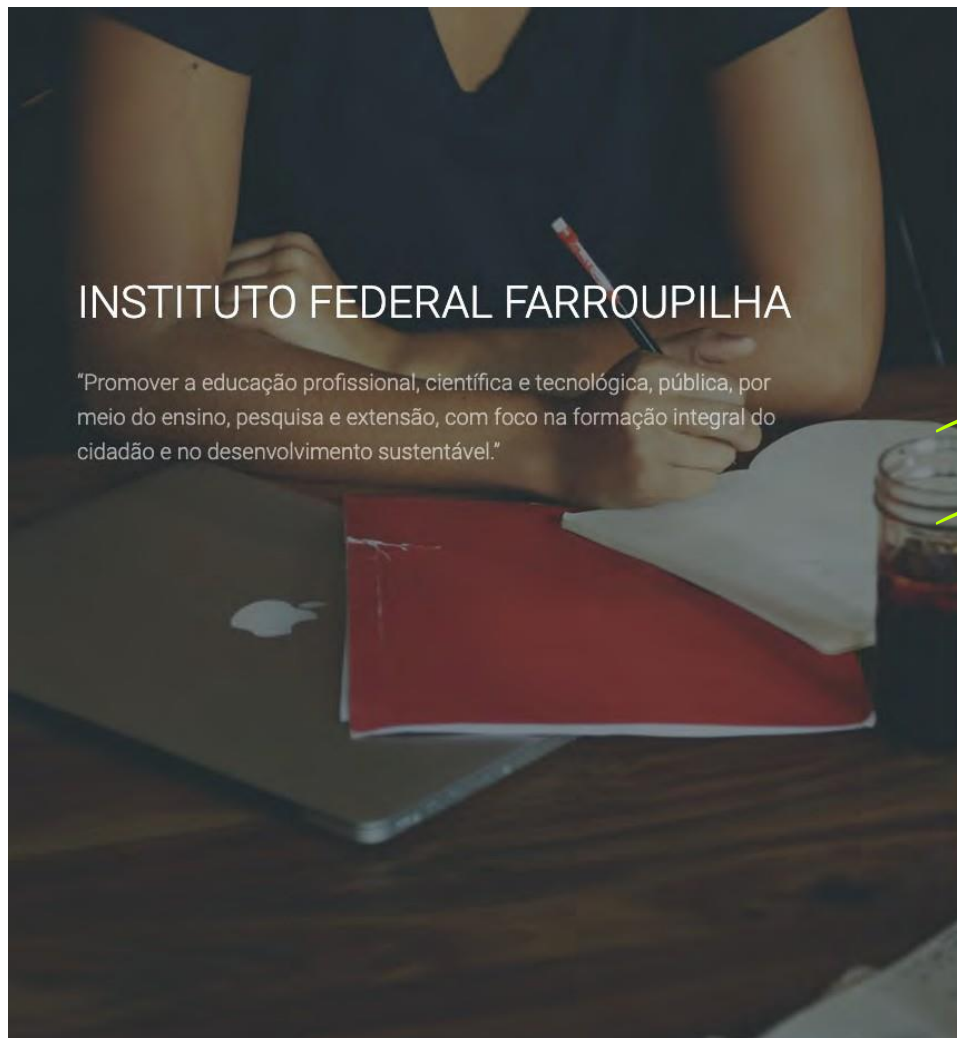
At the bottom right, there are two buttons: "Voltar" and "Cadastrar". The "Cadastrar" button is highlighted with a green circle and a hand cursor, indicating it should be clicked.

A seguir,
vamos apresentar um
passo a passo para

REALIZAR A INSCRIÇÃO

01

Insira CPF e senha no
Painel do Candidato para
fazer login no sistema.
Clique em **Logar**.



INSTITUTO FEDERAL FARROUPILHA

"Promover a educação profissional, científica e tecnológica, pública, por meio do ensino, pesquisa e extensão, com foco na formação integral do cidadão e no desenvolvimento sustentável."

✓ Cadastro atualizado com sucesso ✕

Painel do Candidato

Digite seus dados abaixo.

CPF

Senha

[Esqueceu sua senha? Clique aqui](#)
[Ainda não possui cadastro? Clique aqui](#)

Logar

Desenvolvido por DTI

© 2015 - 2020 Instituto Federal Farroupilha

02

Clique em
Saiba mais

MENU

- Painel

CANDIDATO

- Minhas Inscrições
- Dados Pessoais
- Meus Recursos
- Minhas Pesquisas
- Confirmação de Vaga

Bem-vindo,

Esse é o painel do candidato, contém informações do andamento das inscrições realizadas. Fique sempre atento as datas do cronograma do processo seletivo que está concorrendo.

- Acompanhe sua inscrição
- Anexe sua documentação
- Imprima seu comprovante de inscrição
- Edite sua inscrição se necessário
- Edite seus dados pessoais
- Se necessário cadastre recursos

Processos seletivos com inscrições em aberto

Processo Seletivo - Cursos Superiores 2022

[1 Saiba mais](#)

:: Processo Seletivo - Cursos Superiores 2022

O processo seletivo da graduação é regido pelo [edital nº 388/2021](#), de leitura obrigatória por todos os candidatos e candidatas. As inscrições são gratuitas e vão até 06 de fevereiro de 2022. Confira o [guia de inscrição](#).

A seleção é pela nota do Enem - exames realizados de 2010 a 2021. Confira o [cronograma completo](#).

- Início das Inscrições: 30/11/2021 14:00:01
- Fim das Inscrições: 06/02/2022 23:59:59
- Data de Encerramento: 05/04/2022 23:59:59
- Forma de Pagamento: Gratuito
- Último dia do pagamento:
- Ano do processo: 2022
- Data de inclusão do processo: 29/11/2021 20:20
- Número do Edital: 388/2021 - [Clique aqui para Ler](#)

Vagas Ofertadas

Campus Alegrete	—
Campus Frederico Westphalen	—
Campus Jaguari	—
Campus Júlio de Castilhos	—
Campus Panambi	—
Campus Santa Rosa	—
Campus Santo Ângelo	—
Campus Santo Augusto	—
Campus São Borja	—
Campus São Vicente do Sul	—

03

Clique em
Inscreva-se

[Inscreva-se](#)

04

No item
1 - Dados Pessoais, clique
em
**Preencher
automaticamente
com meus dados**
e confira suas informações.

Clique em **Avançar**.

Realizar Inscrição

Menu do Candidato ▼

1 Dados Pessoais
Confirme suas informações pessoais

2 Escolha sua Opção
Vagas ofertadas nesta seleção

3 Anexar Documentação
Anexe os documentos para comprovação

4 Comprovante
Anote e/ou imprima suas informações

Preencher automaticamente com meus dados

Nome Completo *

E-mail *

Data Nascimento *

dd/mm/aaaa

CPF *

Rg *

Nacionalidade *

Brasileira

Gênero *

Feminino

Nome Mae *

Nome Pai *

CEP *

Endereço(Rua/Nro/Complemento) *

05

No item 2 - **Escolha sua
Opção**, selecione o *campus*, o
curso e a cota.
Responda se você tem
algum tipo de deficiência.

Clique em **Avançar**.

Realizar Inscrição

1 Dados Pessoais
Confirme suas informações pessoais

2 Escolha sua Opção
Vagas ofertadas nesta seleção

3 Anexar Documentação
Anexe os documentos para comprovação

4 Comprovante
Anote e/ou imprima suas informações

Escolha a instituição:

Selecione a instituição...

Pessoa com deficiência (PCD)?

Selecione uma opção...

Ofertas:

Selecione a instituição...

Qual modalidade (cota ou reserva de vagas), deseja concorrer?

☐ Ampla Concorrência

☐ Cota 1 (C1)

☐ Cota 2 (C2)

☐ Cota 3 (C3)

☐ Cota 4 (C4)

☐ Cota 5 (C5)

☐ Cota 6 (C6)

☐ Cota 7 (C7)

☐ Cota 8 (C8)

☐ Cota 9 (C9)

← Voltar Avançar →

06 A

Sobre o Item 2.1 - Anexar documentação:

Se você optou pelas cotas
C1, C3, C5, C7 ou C9 ou
respondeu que possui alguma
deficiência ou necessita de
adaptação especial, anexe seu
laudo médico neste item.

Realizar Inscrição

1

Dados Pessoais

Confirme suas informações pessoais

2

Escolha sua Opção

Vagas ofertadas nesta seleção

2.1

Anexar Documentação

Anexe os documentos para comprovação

3

Comprovante

Anote e/ou imprima suas informações

Anexar a documentação

Deverão anexar documentação, os candidatos que optaram por uma cota que exige comprovação, ou desejam se inscrever como PNE, ou necessitam de alguma adaptação especial. Abaixo você encontra o que deverá ser comprovado:

Toda documentação necessária encontra-se no edital.

Se for necessário incluir mais de um documento, basta escolher o tipo de documento e clicar em adicionar documento Formatos aceitos: PDF, JPG, PNG, DOC, DOCX.

Escolha o tipo do documento

Comprovante de Cota

Adicionar Arquivo

TIPO DO DOCUMENTO: COMPROVANTE DE COTA

Escolher arquivo

001_Guia_ins...icao_2021.pdf

☒ Confirmo todas as informações acima bem como o envio de todos os documentos sob penalidade de indeferimento da inscrição.

06 B

Sobre o Item 2.1 - Anexar documentação:

Se você optou pela Ampla Concorrência ou pelas cotas C2, C4, C6 ou C8 e respondeu que **NÃO** possui alguma deficiência, **NÃO É NECESSÁRIO ANEXAR DOCUMENTOS NESTA ETAPA**

Clique em **Avançar**.

Realizar Inscrição

1 Dados Pessoais
Confirme suas informações pessoais

2 Escolha sua Opção
Vagas ofertadas nesta seleção

2.1 Anexar Documentação
Anexe os documentos para comprovação

3 Comprovante
Anotar e/ou Imprimir suas informações

Você não precisa anexar documentação, passe para a próxima etapa.

← Voltar

Avançar →

07

No item 3 -Comprovante,
confira seu cadastro.
Se estiver de acordo, marque em
**Confirmo todas as
informações acima**
e clique em **Concluir**.

1 Dados Pessoais
Confirme suas informações pessoais

2 Escolha sua Opção
Vagas ofertadas nesta seleção

2.1 Documentação
Anexe os documentos para comprovação

3 Comprovante
Anotar e/ou imprimir suas informações

Informações do Candidato

Nome:

Email:

Data de Nascimento:

CPF:

RG:

Gênero:

Nacionalidade:

Nome da mãe:

Nome do pai:

Telefone para contato:

Endereço:

Informações das opções selecionadas

Local do Curso:

Curso selecionado:

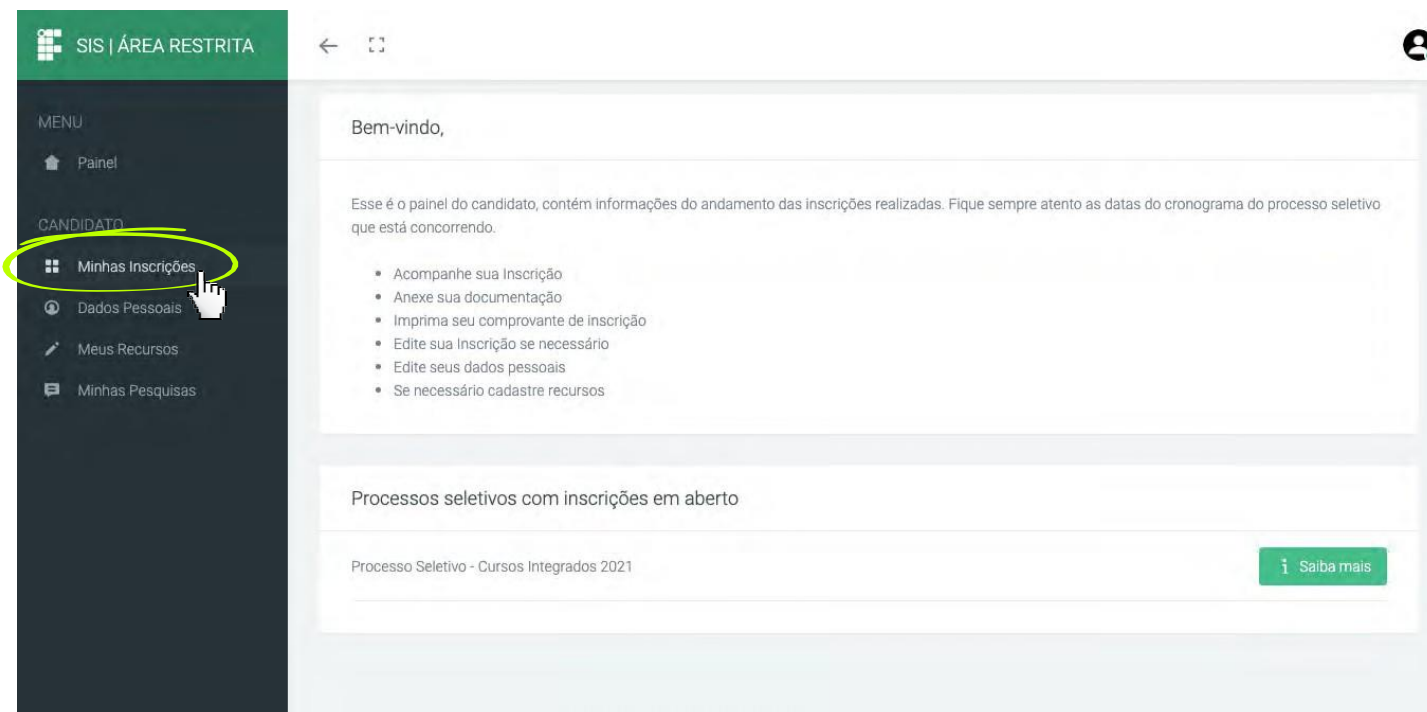
Modalidade:

Possui deficiência (PNE)?:

☒ Confirmo todas as informações acima

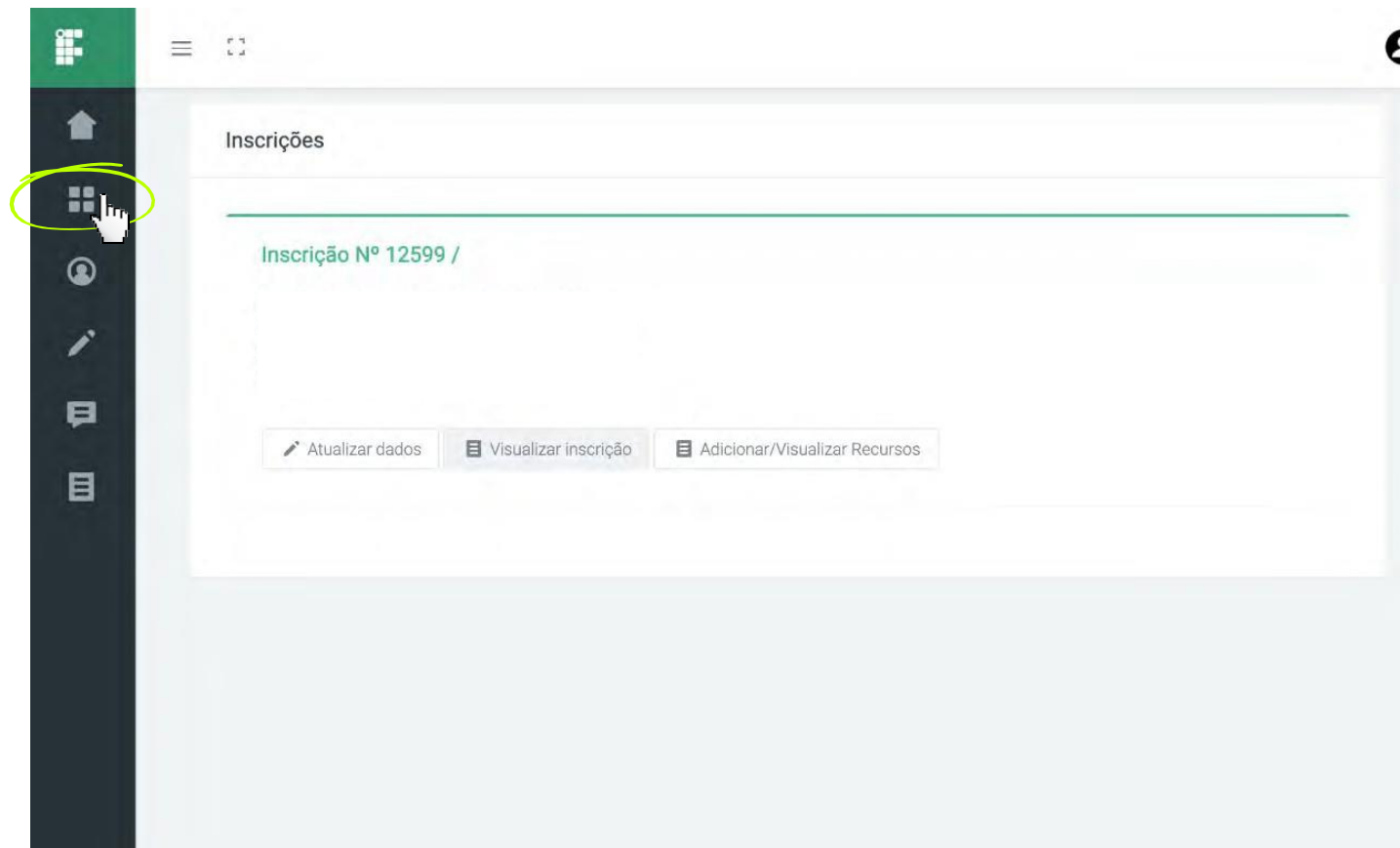
[← Voltar](#) [Concluir ✓](#)

Caso precise **alterar algum dado ou revisar** a inscrição, faça login em: sis.iffarroupilha.edu.br/candidato.



No item **Minhas Inscrições** você pode visualizar a inscrição realizada, editar dados (incluindo alterar opção de curso, campus e grupo de vagas – cota ou ampla concorrência).

Atenção: a edição de dados da inscrição pode ser feita quantas vezes você quiser **até a data de encerramento das inscrições** do processo seletivo.



Também é possível imprimir o comprovante de inscrição, conforme a imagem ao lado.

Inscrição Nº 12599 - Nome do candidato ou da candidata

[Dados do candidato](#) [Desempenho](#) [Documentos enviados](#)

Nome Completo: Nome do candidato ou da candidata	E-mail: seuemail@email.com
CPF: 000.000.000-07	RG: 000000000
Data de nascimento: 00/00/0000	Gênero: Não informado
Nacionalidade: Brasileira	Nome da Mãe: informar nome da mãe
Nome do Pai: informar nome do pai	
Telefone para contato: (55)	
Data da inscrição: 24/09/2021 13:39	
Última modificação: 24/09/2021 13:39	

[< Voltar](#) [Imprimir Inscrição](#)



**MUDE SEU
MUNDO**

INGRESSO IFFAR 2022

 www.iffar.edu.br

 [facebook/iffarroupilha](https://facebook.com/iffarroupilha)

 if.farroupilha

Instituto Federal Farroupilha
Alameda Santiago do Chile, 195
Nossa Sra. das Dores
CEP 97050-685 Santa Maria – RS