

É PÚBLICO
É GRATUITO
É DE QUALIDADE

IFFAR.EDU.BR/INGRESSO



INSTITUTO FEDERAL
Farroupilha



GUIA DE INSCRIÇÃO

INGRESSO
IFFAR
2023

Para concorrer a uma vaga em um dos cursos técnicos de nível médio integrado do IFFar, você precisa:

- ▮ Ter concluído ou estar concluindo o ensino fundamental;
- ▮ Não ter realizado o ensino médio;
- ▮ Inscrever-se no processo seletivo do IFFar.

IMPORTANTE!

Antes de fazer sua inscrição, leia na íntegra o edital do processo seletivo.

[Edital do processo seletivo](#) 

CONCORRÊNCIA ÀS VAGAS

No momento da inscrição no Processo Seletivo, você deverá optar por uma das Cotas ou Ampla Concorrência.

O IFFar destina no processo seletivo:

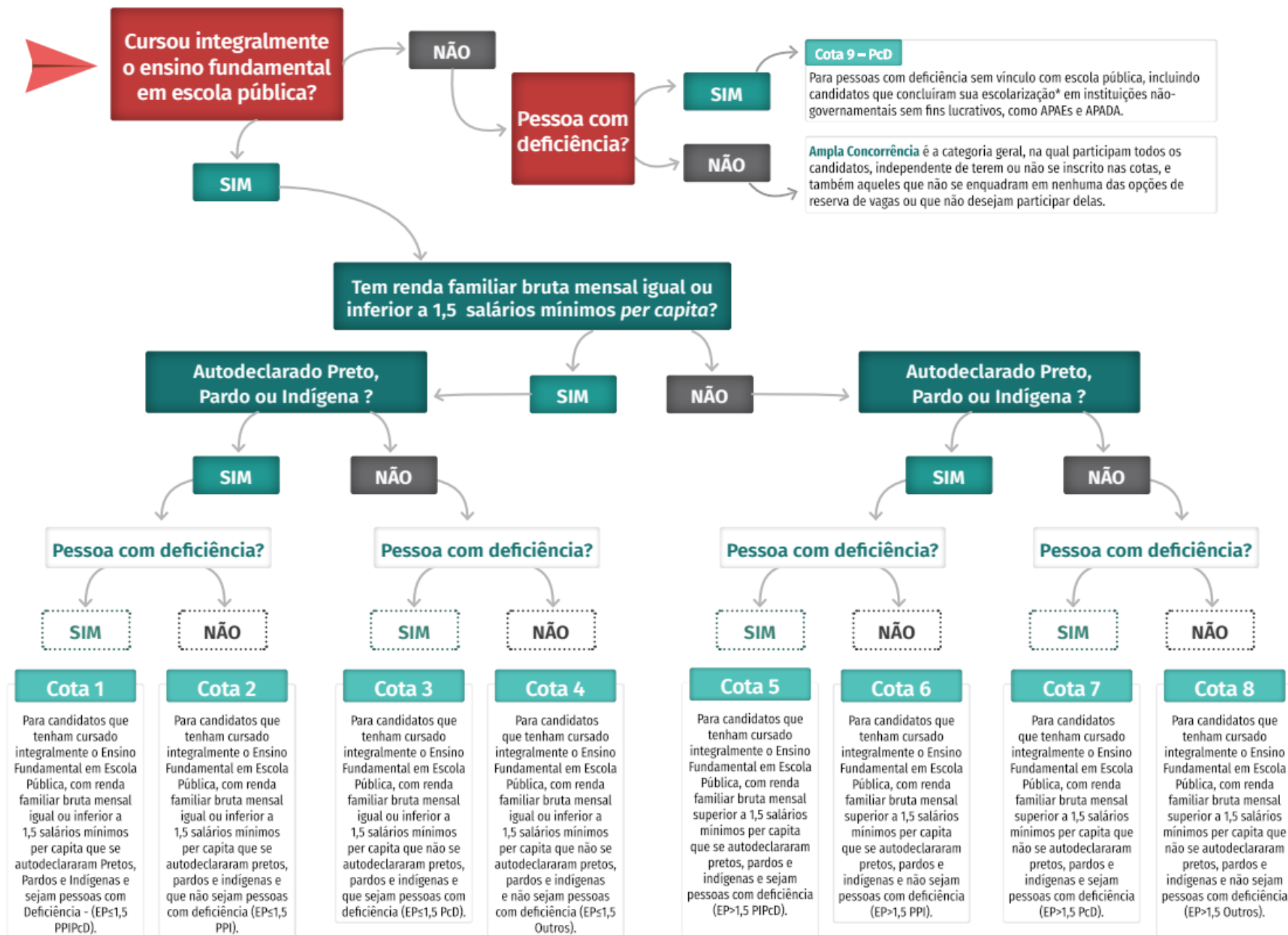
- ▮ **60% das vagas** para quem cursou integralmente o ensino fundamental em escola pública. Nesse percentual, há reservas específicas para pessoas com deficiência, autodeclaradas pretas, pardas e indígenas e conforme a renda familiar – Cotas de 1 a 8.
- ▮ **5% das vagas** para Pessoas com Deficiência que não tenham realizado o ensino fundamental integralmente em escola pública – Cota 9.
- ▮ **35% das vagas** para Ampla Concorrência – AC.

IMPORTANTE!

Quem se inscreve por meio do sistema de cotas **também concorre** às vagas da ampla concorrência. Dessa forma, tem duas oportunidades de ser selecionado: primeiro, pela ampla concorrência; depois, pela reserva de vagas.

COMO ENCONTRAR SUA OPÇÃO DE GRUPO DE VAGAS

Escolha entre as opções de respostas siga os passos:



PASSO A PASSO PARA FAZER A INSCRIÇÃO

Para facilitar sua inscrição, a Comissão Permanente do Processo Seletivo desenvolveu este material.

O sistema possui **02 (duas) etapas:**

- a) Cadastro de Usuário no Sistema.**
- b) Inscrição no Sistema para o Processo Seletivo.**

A seguir,
o passo a passo para o

CADASTRO DE USUÁRIO

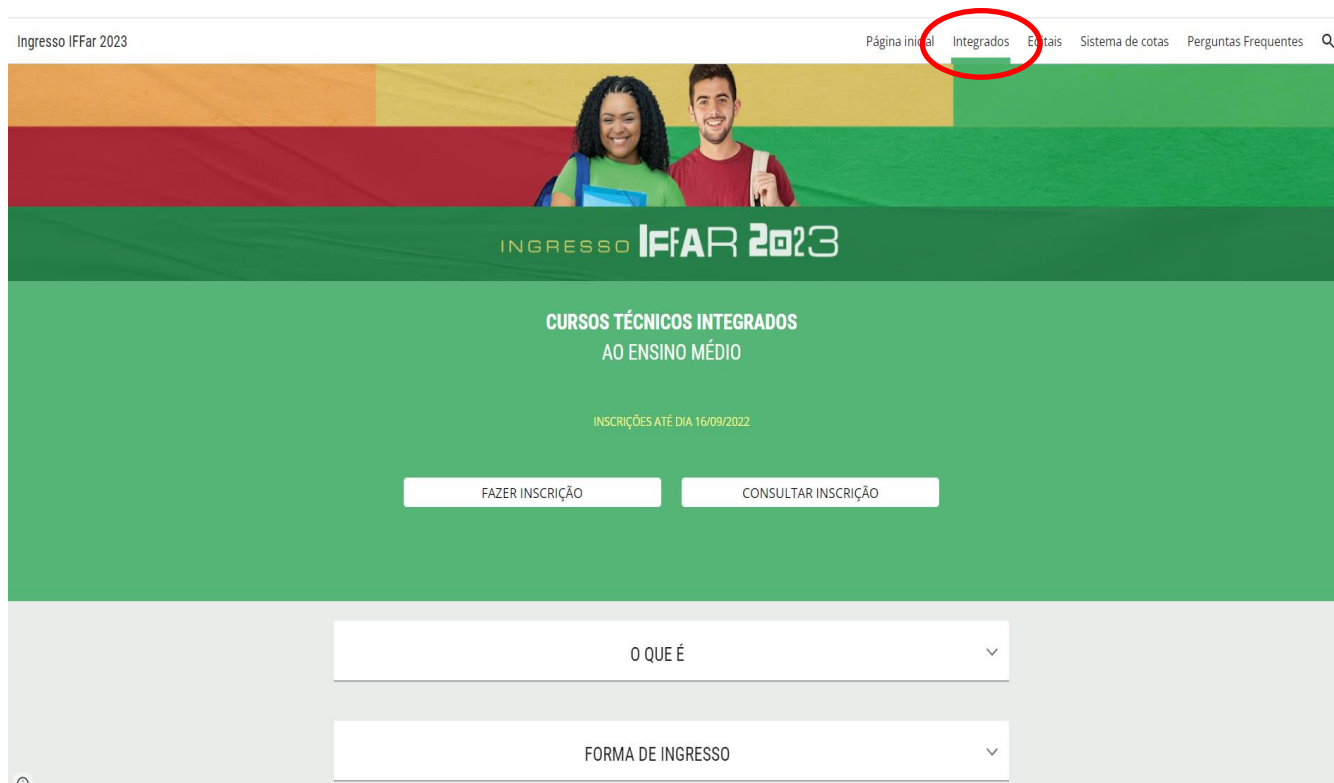
01

Acesse o site institucional
ingresso.iffarroupilha.edu.br



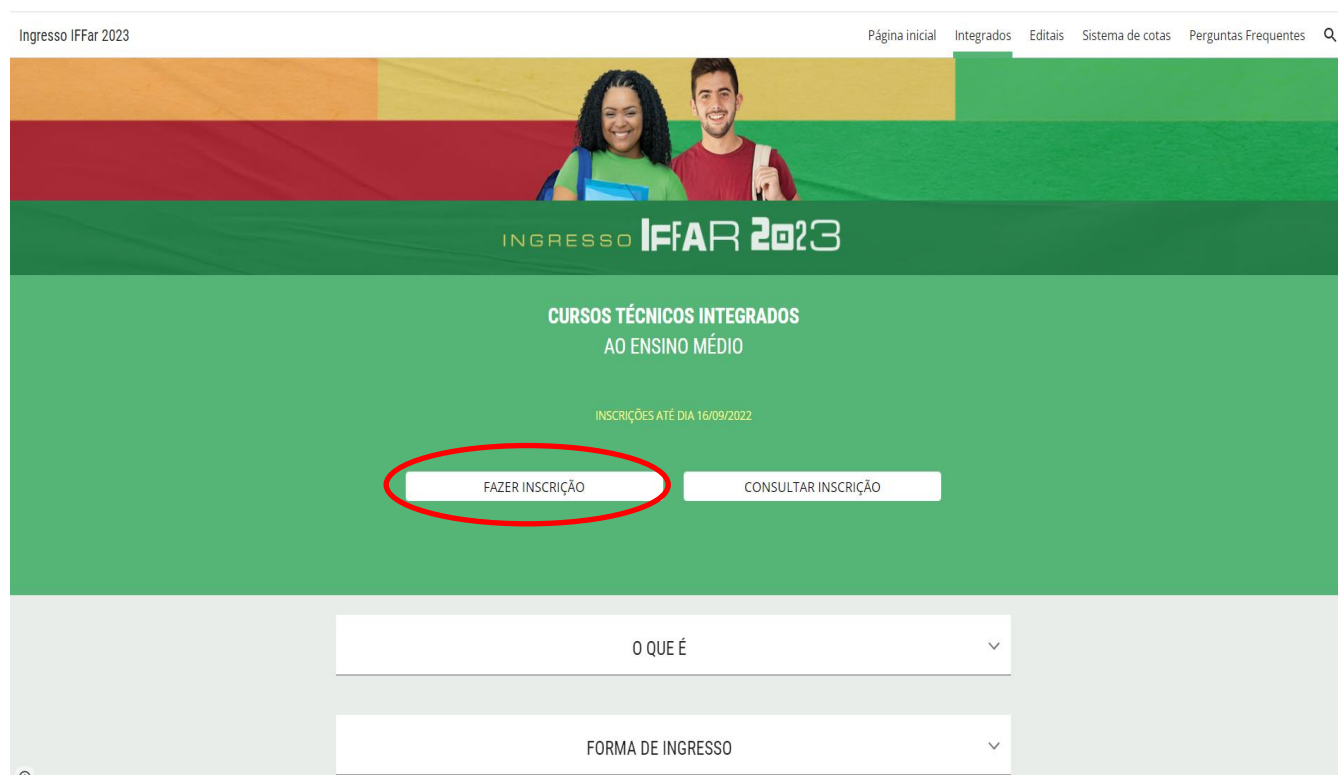
02

Acesse o menu **Integrados** ou clique
no botão **Cursos Técnicos Integrados**,
conforme demonstrado na figura.



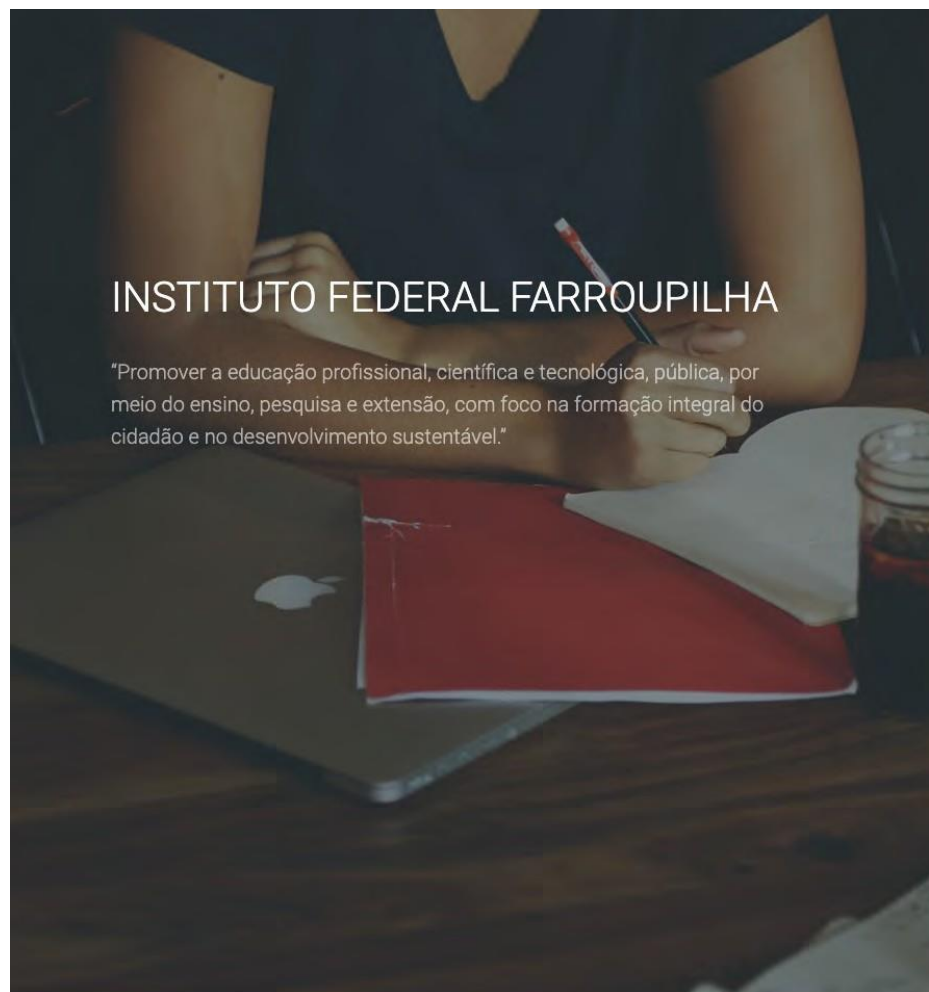
03

Clique em **Fazer a Inscrição**,
conforme demonstrado na figura.



04

Clique em
Ainda não possui Cadastro?



Painel do Candidato

Digite seus dados abaixo.

CPF

Senha

[Esqueceu sua senha? Clique aqui](#)
[Ainda não possui cadastro? Clique aqui](#)

Logar

Desenvolvido por DTI

© 2015 - 2020 Instituto Federal Farroupilha

05

Preencha o formulário com os seus dados.

Nesta etapa, além de prestar as suas informações pessoais, você irá **cadastrar uma senha** (assinalada na figura).

Após preencher o formulário, clique em **Cadastrar**.

The image shows a registration form with the following fields:

- Nome Completo
- Nome Social
- Data Nascimento (dd/mm/aaaa)
- Genero (Feminino)
- Nacionalidade (Brasileira)
- CPF
- Rg
- Rg Estado (RG)
- Rg Orgao Emissor
- Nome Mae
- Nome Pai
- Fone1
- Fone2
- E-mail
- Senha
- CEP
- Cidade
- Bairro
- Endereço(Rua/Nro/Complemento)
- Passaporte


A green arrow points to the 'Senha' field. At the bottom right, there are two buttons: 'Voltar' and 'Cadastrar'. The 'Cadastrar' button is highlighted with a green circle and a hand cursor.

A seguir,
vamos apresentar um
passo a passo para

REALIZAR A INSCRIÇÃO

01

Insira CPF e senha no
Painel do Candidato para
fazer login no sistema.
Clique em **Logar**.



INSTITUTO FEDERAL FARROUPILHA

"Promover a educação profissional, científica e tecnológica, pública, por meio do ensino, pesquisa e extensão, com foco na formação integral do cidadão e no desenvolvimento sustentável."

✓ Cadastro atualizado com sucesso ✕

Painel do Candidato

Digite seus dados abaixo.

CPF

Senha

[Esqueceu sua senha? Clique aqui](#)
[Ainda não possui cadastro? Clique aqui](#)

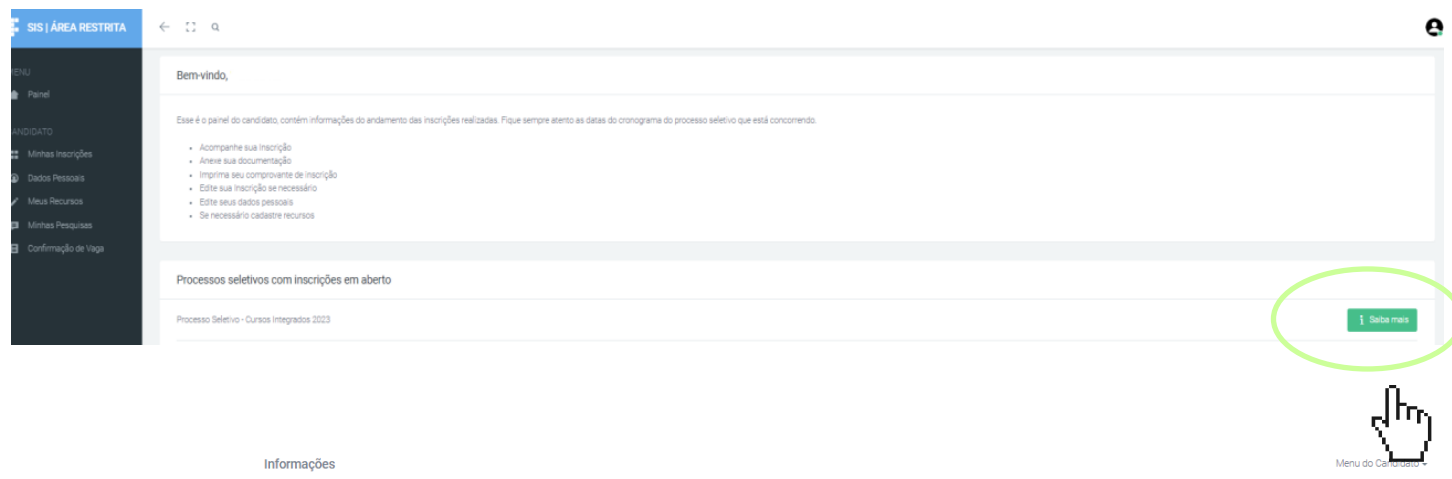
Logar

Desenvolvido por DTI

© 2015 - 2020 Instituto Federal Farroupilha

02

Clique em
Saiba mais



03

Clique em
Inscreva-se



Informações

:: Processo Seletivo - Cursos Integrados 2023

O processo seletivo é regido pelo edital nº 256/2022, de leitura obrigatória por todos os candidatos e candidatas. As inscrições são gratuitas e vão até 16 de setembro.

A seleção é por **prova objetiva interdisciplinar**, com conteúdos do Ensino Fundamental, e será realizada no dia 16 de outubro de 2022, das 14 às 18 horas.

A prova terá **40 questões**, sendo 8 de cada matéria:

- Língua Portuguesa;
- Matemática;
- Geografia;
- História;

Ciências.

Os conteúdos programáticos devem ser conferidos no edital.

São ofertadas 1.716 vagas neste Processo Seletivo, distribuídas nos seguintes cursos e campi:
Todos os cursos são ofertados no turno diurno.

📅 Início das Inscrições: 08/08/2022 14:00:01

📅 Fim das Inscrições: 16/09/2022 23:59:59

📅 Data de Encerramento: 02/03/2023 23:59:59

💰 Forma de Pagamento: Gratuito

📅 Último dia do pagamento:

🔑 Ano do processo: 2023

🕒 Data de inclusão do processo: 05/08/2022 08:00

📄 Número do Edital: 256/2022 - [Clique aqui para Ler](#)

Vagas Ofertadas

Campus Alegrete	—
Campus Avançado Uruguai	—
Campus Frederico Westphalen	—
Campus Jaguarí	—
Campus Júlio de Castilhos	—
Campus Panambi	—
Campus Santa Rosa	—
Campus Santo Ângelo	—
Campus Santo Augusto	—
Campus São Borja	—
Campus São Vicente do Sul	—
Centro de Referência Santiago	—

04

No item
1 - Dados Pessoais, clique
em
Preencher
automaticamente
com meus dados
e confira suas informações.

Clique em Avançar.

Realizar Inscrição

Menu do Candidato ▼

1 Dados Pessoais
Confirme suas informações pessoais

2 Escolha sua Opção
Vagas ofertadas nesta seleção

3 Anexar Documentação
Anexe os documentos para comprovação

4 Comprovante
Anote e/ou imprima suas informações

Preencher automaticamente com meus dados

Nome Completo *

E-mail *

Data Nascimento *

dd/mm/aaaa

Telefone para contato *

CPF *

Rg *

Nacionalidade *

Brasileira

Gênero *

Feminino

Nome Mãe *

Nome Pai *

CEP *

Endereço(Rua/Nro/Complemento) *

05

No item 2 - Escolha sua Opção,
selecione o *campus*, o curso, a cota e o
local que deseja realizar a prova.

Responda se você tem algum tipo de
deficiência e se necessita de alguma
adaptação especial para prova.

Clique em Avançar.

Realizar Inscrição

1 Dados Pessoais
Confirme suas informações pessoais

2 Escolha sua Opção
Vagas ofertadas nesta seleção

3 Anexar Documentação
Anexe os documentos para comprovação

4 Comprovante
Anote e/ou imprima suas informações

Escolha a instituição:

Selecione a instituição...

Pessoa com deficiência (PcD)?

Selecione uma opção...

Adaptação Especial para a Prova?

Selecione uma opção...

Ofertas:

Selecione a instituição...

Escolha local de prova:

Escolha local de prova...

Qual modalidade (cota ou reserva de vagas), deseja concorrer?

☐ Ampla Concorrência

☐ Cota 1 (C1)

☐ Cota 2 (C2)

☐ Cota 3 (C3)

☐ Cota 4 (C4)

☐ Cota 5 (C5)

☐ Cota 6 (C6)

☐ Cota 7 (C7)

☐ Cota 8 (C8)

☐ Cota 9 (C9)

← Voltar Avançar →

06 A

Sobre o Item 2.1 - Anexar documentação:

Se você optou pela
Ampla Concorrência ou pelas
cotas que
NÃO possui Deficiência
e/ou NÃO Autodeclara
Preto ou Pardo,
e/ou **NÃO** requer
Adaptação/Atendimento
Especial para prova, então
NÃO É NECESSÁRIO ANEXAR
DOCUMENTOS NESTA ETAPA.

Clique em **Avançar**.

Realizar Inscrição

1 Dados Pessoais
Confirme suas informações pessoais

2 Escolha sua Opção
Vagas ofertadas nesta seleção

2.1 Anexar Documentação
Anexe os documentos para comprovação

3 Comprovante
Anotar e/ou imprimir suas informações

Você não precisa anexar documentação, passe para a próxima etapa.

← Voltar

Avançar →

06 B

Sobre o
Item 2.2 - Anexar
documentação:

Caso você
possui Deficiência e/ou se
Autodeclara Preto ou Pardo
e/ou requer
Adaptação/Atendimento
Especial para prova,
DEVERÁ, OBRIGATORIAMENTE,
ANEXAR
DOCUMENTOS NESTA ETAPA.

Deverá escolher o tipo de
documento, adicionar arquivo e
confirmar as informações.
Observe, o exemplo ao lado.

Clique em Avançar.

Realizar Inscrição

- 1 Dados Pessoais
Confirme suas informações pessoais
- 2 Escolha sua Opção
Vagas ofertadas nesta seleção
- 3 Anexar Documentação
Anexe os documentos para comprovação
- 4 Comprovante
Anotar e/ou imprimir suas informações

Anexar a documentação

Deverão anexar documentação, os candidatos que optaram por uma cota que exige comprovação, ou desejam se inscrever como PNE, ou necessitam de alguma adaptação especial. Abaixo você encontra o que deverá ser comprovado:

Toda documentação necessária encontra-se no edital.

Se for necessário incluir mais de um documento, basta escolher o tipo de documento e clicar em adicionar documento. Formatos aceitos: PDF, JPG, PNG, DOC, DOCX.

Escolha o tipo do documento

Autodeclaração de cor ou raça (exceto indígena)

Selecione um documento

PcD - Pessoa com Deficiência

Comprovante de Cota

Comprovante de Adaptação Especial para Prova

Autodeclaração de cor ou raça (exceto indígena)



Confirmando todas as informações acima bem como o envio de todos os documentos sob penalidade de indeferimento da inscrição.

← Voltar

Avançar →

Realizar Inscrição

- 1 Dados Pessoais
Confirme suas informações pessoais
- 2 Escolha sua Opção
Vagas ofertadas nesta seleção
- 3 Anexar Documentação
Anexe os documentos para comprovação
- 4 Comprovante
Anotar e/ou imprimir suas informações

Anexar a documentação

Deverão anexar documentação, os candidatos que optaram por uma cota que exige comprovação, ou desejam se inscrever como PNE, ou necessitam de alguma adaptação especial. Abaixo você encontra o que deverá ser comprovado:

Toda documentação necessária encontra-se no edital.

Se for necessário incluir mais de um documento, basta escolher o tipo de documento e clicar em adicionar documento. Formatos aceitos: PDF, JPG, PNG, DOC, DOCX.

Escolha o tipo do documento

Comprovante de Cota

Adicionar Arquivo

TIPO DO DOCUMENTO: PCD - PESSOA COM DEFICIÊNCIA

Escolher arquivo

Lauda médico.pdf

TIPO DO DOCUMENTO: AUTODECLARAÇÃO DE COR OU RAÇA (EXCETO INDÍGENA)

Escolher arquivo

Autodeclaração PPI.pdf



Confirmando todas as informações acima bem como o envio de todos os documentos sob penalidade de indeferimento da inscrição.

← Voltar

Avançar →

07

No item 3 - Comprovante,
confira os dados de
inscrição.

Se estiver de acordo, marque em
**Confirmando todas as
informações acima**
e clique em **Concluir**.

Realizar Inscrição

1 Dados Pessoais Confirme suas informações pessoais	2 Escolha sua Opção Vagas ofertadas nesta seleção	2.1 Anexar Documentação Anexe os documentos para comprovação	3 Comprovante Anote e/ou Imprima suas informações
<p>Informações do Candidato</p> <p>Nome: Fulano de tal</p> <p>Email: [REDACTED]</p> <p>Data de Nascimento: 2000-01-04</p> <p>CPF: [REDACTED]</p> <p>RG: 999999999999</p> <p>Gênero: Feminino</p> <p>Nacionalidade: brasileira</p> <p>Nome da mãe: ZZZZZZZZZZZZZZ</p> <p>Nome do pai: XXXXXXXXXXXXXXXXXXXX</p> <p>Telefone para contato: (99)9 9999-999</p> <p>Autodeclaração: Preta</p> <p>Endereço: Alameda Santiago do Chile, nº, Nossa Senhora das Dores, Santa Maria- RS</p> <p>CEP: 97050-685</p>	<p>Informações das opções selecionadas</p> <p>Local do Curso: Campus Santo Ângelo</p> <p>Curso selecionado: Administração - Integrado - Integral Diurno - 70 vaga(s)</p> <p>Modalidade: Cota 1 (C1)</p> <p>Possui deficiência (PNE)?: Visual</p>		

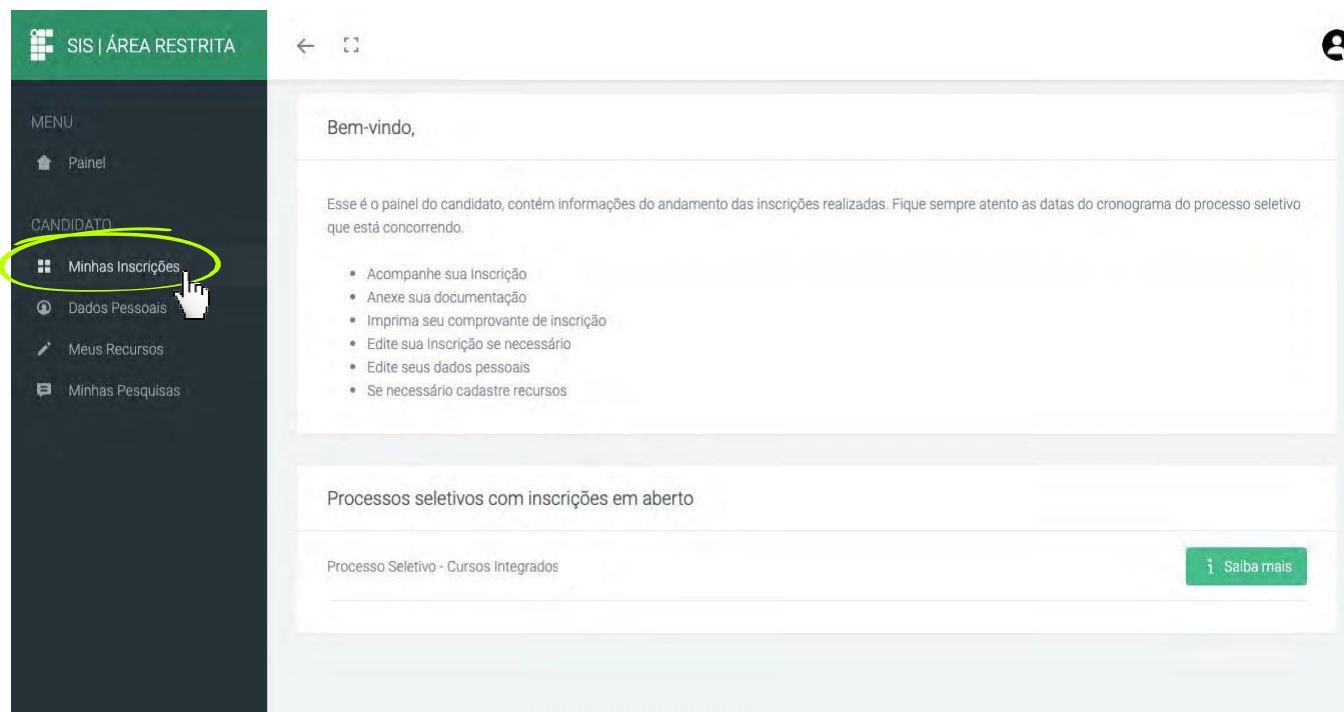
☒ Confirmando todas as informações acima.

[← Voltar](#)

[Concluir ✓](#)



Caso precise **alterar**
algum dado ou revisar
a inscrição, faça login em:
sis.iffarroupilha.edu.br/candidato



No item **Minhas Inscrições** você pode visualizar a inscrição realizada, editar dados (incluindo alterar opção de curso, campus e grupo de vagas – cota ou ampla concorrência).

Atenção: a edição de dados da inscrição pode ser feita quantas vezes você quiser **até a data de encerramento das inscrições** do processo seletivo.



The screenshot displays the SIS | ÁREA RESTRITA web application. On the left, a dark sidebar menu lists options under 'MENU' (Painel) and 'CANDIDATO' (Minhas Inscrições, Dados Pessoais, Meus Recursos, Minhas Pesquisas, Confirmação de Vaga). The 'Minhas Inscrições' item is circled in green. The main content area, titled 'Inscrição', shows details for 'Inscrição Nº 19570 /'. Below the title, it specifies 'Processo Seletivo - Cursos Integrados 2023', 'Curso: Administração - Integral Diurno - 70 vaga(s)', 'Data e Hora da inscrição 08/08/2022 15:02', and 'Última modificação: 08/08/2022 15:02'. At the bottom, three buttons are visible: 'Atualizar dados' (with a pencil icon), 'Visualizar inscrição' (with a list icon), and 'Adicionar/Visualizar Recursos' (with a list icon). A hand cursor is positioned over the 'Visualizar inscrição' button.

Também é possível imprimir
o **comprovante de inscrição**,
conforme a imagem ao lado.

SIS | ÁREA RESTRITA

MENU

Painel

CANDIDATO

Minhas Inscrições

Dados Pessoais

Meus Recursos

Minhas Pesquisas

Confirmação de Vaga

Inscrição Nº 19570 -

Dados do candidato

Desempenho

Documentos enviados

Nome Completo:

Data de Nascimento:

Data de nascimento:

Nacionalidade: Brasileira

Nome do Pai: fhkdhfthask

Telefone para contato: (55)

Data da inscrição: 08/08/2022 15:02

Última modificação: 08/08/2022 15:02

E-mail:

RG:

Gênero: Feminino

Nome da Mãe: dhfasdhfkasdhfkas

< Voltar

Imprimir inscrição

INGRESSO IFFAR 2023

 www.iffar.edu.br
 [facebook/iffarroupilha](https://facebook.com/iffarroupilha)
 [if.farroupilha](https://www.instagram.com/if.farroupilha)

Instituto Federal Farroupilha
Alameda Santiago do Chile, 195
Nossa Sra. das Dores
CEP 97050-685 Santa Maria - RS